
Annual General Meeting 2017

Peter Wågström President and CEO





BONAVA

Four specialized Nordic business areas



NCC Industry



NCC Infrastructure



NCC Building

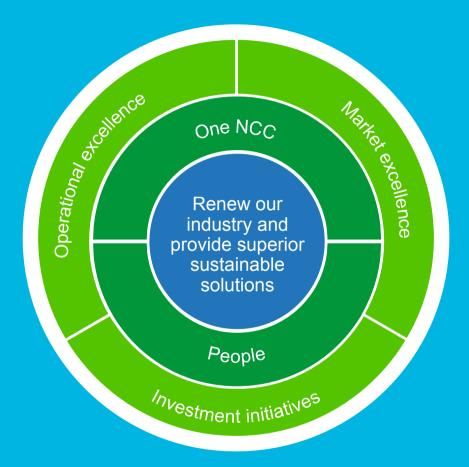


NCC Property Development



Strategy 2016 – 2020

Profitable growth





Orders received, sales and earnings

Orders received

SEK **56.5** billion (51.5)

Net sales

SEK **52.9** billion (53.1)

Operating profit

SEK **1.5** billion (1.6)

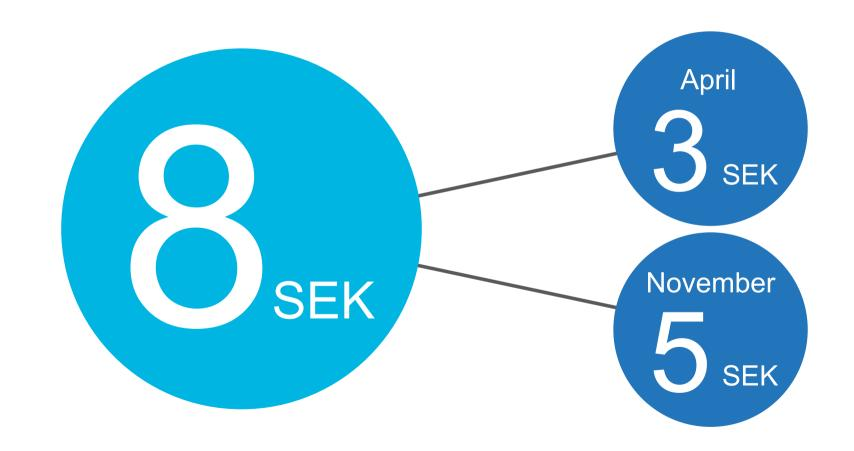


Earnings per share 2016 SEK

10.30

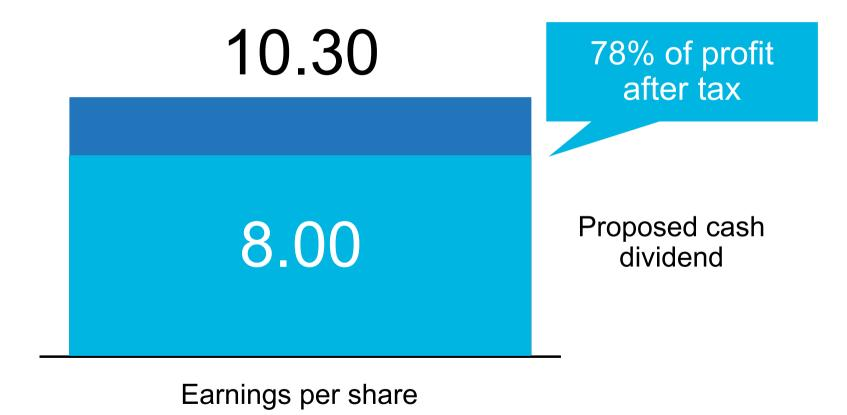


Proposed cash dividend SEK






Earnings per share for 2016 and dividend SEK





Strategy 2016 – 2020

Profitable growth







Operating margin

≥4%

Growth

Average annual sales growth≥5%

Annual return on equity

≥20%

Net indebtedness

<2.5 times EBITDA

Equity/assets ratio

>20%

NCC's dividend policy is to distribute at least 40% of after-tax profit for the year to the shareholders.







Worksite accidents

Worksite accidents resulting in one day or more of absence from work per million worked hours.



2011 2012 2013 2014 2015 2016 2017 2018 2019 2020









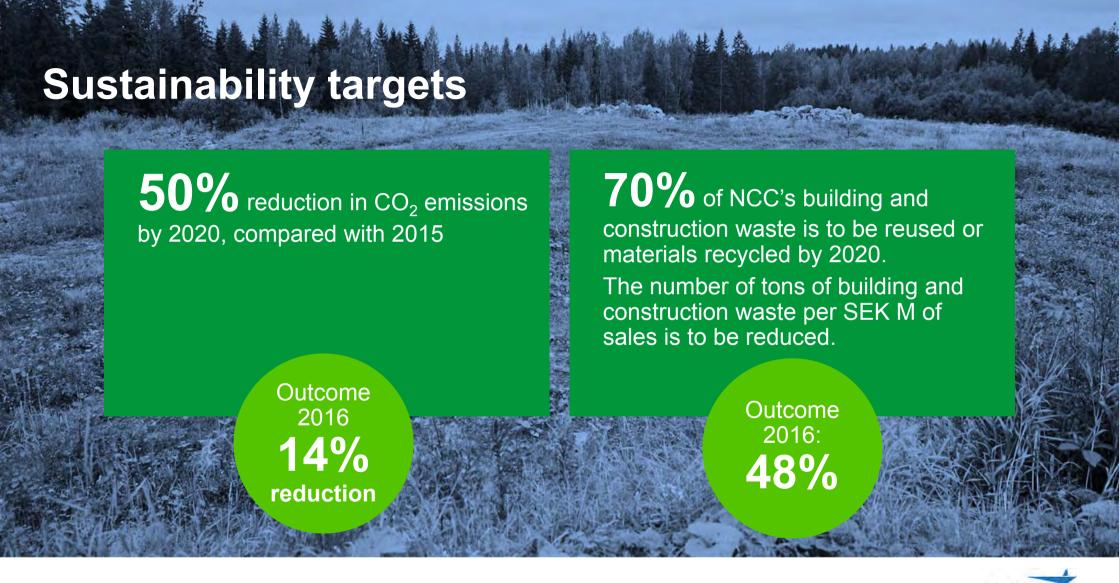




















VÄLKOMMEN TILL NCC COMPASS

I NCC avspeglas själva fundamentet i vår verksamhet i våra värderingar och vi lever efter vår uppförandekod. Visst kan det ibland vara knepigt att förstå hur man ska tillämpa uppförandekoden i en specifik situation. Därför har alla affärsområden gemensamt utvecklat NCC Compass, ett verktyg som är till för att göra det enklare för NCC-anställda att fatta rätt beslut och att veta hur de ska bete sig i enlighet med detta.

NCC Compass ger dig specifik vägledning inom några viktiga områden av NCC:s uppförandekod.




Ask me

· Tell me

NCC Compass Utbildning



Mega-trends



الاقدمار الأسال

Urbanization



Globalization



Sustainability



Digitalization



Competition for talent













































Dome of Visions

